


## Så byggs nyhetssidor

Nyhetssidorna i Norran präglas av kontrast och hierarki. Genom att använda de framtagna sidstommarna får tidningen automatiskt variation i bildstorlekar, rubrikstorlekar och textlängder. Systemet är flexibelt och kan varieras på en rad olika sätt.

Beståndsdelarna på startuppslaget är:
**Planka** med citat och notiser.
**A-yta** för textjobb med olika typer av tillägg, typ faktaruta, tips etc.
**B-yta** för bildjobb med ev tillägg.
**Spalt** på en eller två spalt mednyheter i korthet – c-jobb, d-jobb eller notiser.
**Låda** i olika höjder som följer tidningens annonsmodulsystem. Kan innehålla notiser, c-jobb men kan också bestå av olika typer av speciallådor.

# 0 Nyhetssidor
## 0.0 Exempel på startuppslag

**Vänstersida:** P-Y4-S2-L1
A-jobb på 4 spalt. C-jobb som komplement.
Spalt på 2 spalt.
Låda på 1 modul.

**Högersida:** P-Y6
B-jobb på 6 spalt.

**Vänstersida:** P-Y4-S2-L2
A-jobb på 4 spalt.
Spalt på 2 spalt.
Speciallåda på 2 moduler.

**Högersida:** P-Y6-L1
B-jobb på 6 spalt.
Låda på 1 modul.

**Vänstersida:** P-Y4-S2-L3
A-jobb på 4 spalt.
Spalt på 2 spalt.
Specialåda på 3 moduler.

**Högersida:** P-Y6-L2
B-jobb på 6 spalt.
Låda på 2 moduler.

**Vänstersida:** P-Y5-S1-L2
A-jobb på 5 spalt. C-jobb som komplement.
Spalt på 1 spalt.
Låda på 2 moduler.

**Högersida:** P-Y5-S1-L2
B-jobb på 5 spalt.
Spalt på 1 spalt.
Låda på 2 moduler.

**Vänstersida:** P-Y5-S1-L3
A-jobb på 5 spalt.
Spalt på 1 spalt.
Låda på 3 moduler.

**Högersida:** P-Y5-S1-L1
B-jobb på 5 spalt.
Spalt på 1 spalt.
Låda på 1 modul i form av enkät.

# 0 Nyhetssidor
## 0.0 Exempel på textsidor

**Y4-S2-L2**
A-jobb på 4 spalt. C-jobb som komplement.
Spalt på 2 spalt.
Låda på 1 modul.

**Y4-S2-L3**
A-jobb på 4 spalt.
Spalt på 2 spalt.
Specilalåda på 3 moduler.

**Y5-S1-L2**
A-jobb på 5 spalt. C-jobb som komplement.
Spalt på 1 spalt.
Låda på 2 moduler.

**Y5-S1-L3**
A-jobb på 5 spalt. C-jobb som komplement.
Spalt på 1 spalt.
Låda på 3 moduler.

**Y5-S1-L4**
A-jobb på 5 spalt.
Spalt på 1 spalt.
Låda på 4 moduler.

# 0 Nyhetssidor
## 0.0 Exempel på bildsidor

**Y6**
B-jobb på 6 spalt.

**Y6-L1**
B-jobb på 6 spalt.
Låda på 1 modul.

**Y6-L2**
B-jobb på 6 spalt.
Låda på 2 moduler.

**Y6-S1**
B-jobb på 5 spalt.
Spalt på 1 spalt.

**Y6-S1-L1**
B-jobb på 5 spalt.
Spalt på 1 spalt.
Låda på 1 modul, i form av enkät.

**Y6-S1-L2**
B-jobb på 5 spalt.
Spalt på 1 spalt.
Låda på 2 moduler.

# 0 Nyhetsidor
## 0.0 Exempel på annonssidor

När annonserna kryper in på uppslagets högersida flyttas bildjobbet till vänstersidan.

Exempel på sidor med halvsidesannonser.

Redaktionella utrymmen delas av vertikalt för att generera fyrkantiga boxar. Undvik att knäa text runt annonser.

# 0 Nyhetssidor
## 0.0 Exempel på dragningar

**D-12**
Bildblock över 12 spalt. En längre text med tillägg läggs under bilderna.

**D-9-3**
Bild dras över 9 spalt. Huvudgrejen, som utgår från bilden, läggs under, på 9 spalt. Två kompletetrande grejer till höger, varav en med mindre bild.

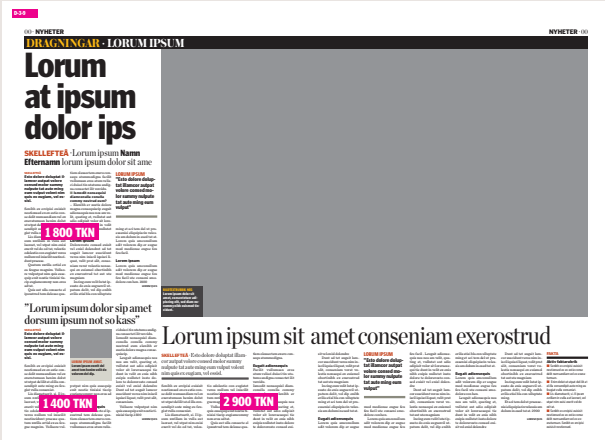


**D-3-9**
Huvudnyheten läggs längst upp till vänster. Under en kompletterande artikel. Bild dras över 9 spalt. Artikeln som hör till bilden läggs under bilden på 9 spalt.

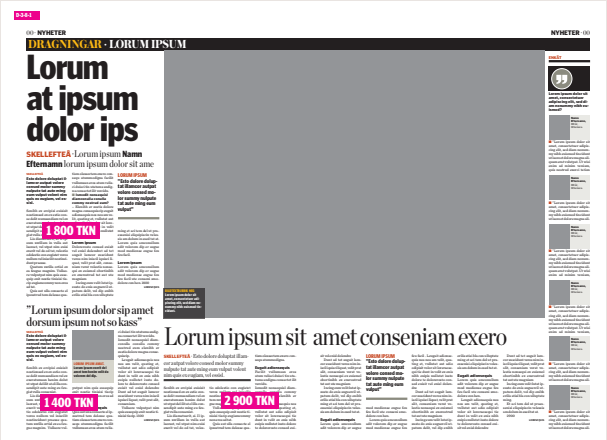


**D-3-8-1**
Huvudnyheten läggs längst upp till vänster. Under en kompletterande artikel. Bild dras över 8 spalt. Artikeln som hör till bilden läggs under bilden på 8 spalt. Kompletterande enkät på 1 spalt till höger.

**D-2-8-2**
En variant där man har två likvärdiga – motstående? – vinklar på ett ämne.